As Of 2017/2/17

Kaede Market Report

金利情報

LIBOR ACT/360

	JPY	前日比	USD	前日比	EUR	前日比	GBP	前日比
O/N	-0.01786	-0.00243	0.68611	0	-0.41571	0.005	0.22375	0
1W	-0.00429	-0.00143	0.71444	-0.00445	-0.40729	-0.00286	0.23875	-0.00031
1M	-0.01429	-0.00543	0.77944	-0.00112	-0.38943	0.00571	0.26275	-0.00063
2M	-0.02643	-0.00286	0.85333	-0.005	-0.36914	0.00072	0.32175	-0.00119
3M	-0.02057	-0.01286	1.05233	-0.00417	-0.35157	-0.00143	0.35838	0.00032
6M	0.02414	-0.00029	1.35739	-0.00639	-0.24443	0.00357	0.51863	-0.00275
1Y	0.12914	-0.00029	1.73539	-0.00972	-0.11086	0.00071	0.74463	-0.00812

TIBOR ACT/365

	JPY	前日比
O/N	-	-
1W	0.00909	0
1M	0.03	0
2M	0.04636	0
3M	0.05727	0
6M	0.10636	0
1Y	0.12818	0

Swap Rate

	JPY	前日比	USD	前日比	EUR	前日比	GBP	前日比
1Y	0.03625	-0.00125	1.2994	-0.0029	-0.208	-0.001	0.537	-0.01
18M	0.0425	-0.00125	1.4241	-0.0078	-0.178	-0.006	0.562	-0.021
2Y	0.0475	-0.0025	1.5488	-0.0127	-0.1473	-0.0083	0.5945	-0.03
3Y	0.06125	-0.00375	1.7418	-0.02	-0.071	-0.015	0.6728	-0.0432
4Y	0.085	-0.00375	1.8938	-0.0199	0.0279	-0.0124	0.7625	-0.047
5Y	0.11375	-0.00375	2.012	-0.0201	0.134	-0.017	0.854	-0.046
7Y	0.1775	-0.005	2.193	-0.0193	0.38	-0.02	1.0385	-0.048
10Y	0.28875	-0.005	2.375	-0.0153	0.742	-0.02	1.269	-0.0475
12Y	0.37625	-0.005	2.4605	-0.0135	0.937	-0.0225	1.382	-0.046
15Y	0.525	-0.00375	2.5428	-0.01	1.1395	-0.024	1.483	-0.0465
20Y	0.7325	-0.00375	2.615	-0.01	1.311	-0.0265	1.536	-0.052
30Y	0.895	-0.00125	2.646	-0.0085	1.399	-0.0275	1.5195	-0.044

無担コールO/N

	当日	前日比
Bid	-0.04435	-0.00185
Ask	-0.04435	-0.00185

プライムレート

	当日	前日比
短プラ	1.475	0
長プラ	0.95	0

国債先物

	当日	前日比
10年先物	149.91	0.06

格付利回り情報：日本証券業協会

R&I

	AAA	AA	A	BBB	BB
1 Y		0.05	0.07	0.21	
2Y		0.06	0.11	0.31	1.54
3Y		0.09	0.18	0.50	1.54
4Y		0.12	0.23	0.62	1.63
5Y		0.19	0.32	0.59	
6Y		0.22	0.36	0.87	
7Y		0.26	0.46	0.73	
8Y		0.30	0.52	0.65	
9Y		0.32	0.51	0.78	
10Y		0.40	0.53		
15Y		0.70	0.87		#N/A Sec
20Y		1.17	1.44	1.80	#N/A Sec

JCR

	AAA	AA	A	BBB	BB
1 Y	0.03	0.06	0.13	0.34	
2Y	0.08	0.08	0.20	0.35	
3Y	0.05	0.15	0.26	0.40	
4Y	0.08	0.18	0.32	0.82	
5Y	0.15	0.25	0.46	0.56	
6Y	0.19	0.31	0.50	0.81	
7Y	0.23	0.42	0.55	0.83	#N/A Sec
8Y	0.26	0.47	0.62		#N/A Sec
9Y	0.29	0.48	0.65	0.79	#N/A Sec
10Y	0.38	0.51	0.61		#N/A Sec
15Y	0.65	0.87		#N/A Sec	#N/A Sec
20Y	1.13	1.47	1.80	#N/A Sec	#N/A Sec

為替情報

	USD	EUR	JPY	GBP	CHF	CAD	AUD	NZD	HKD	NOK	SEK
SEK	8.91	9.46	7.90	11.06	8.89	6.81	6.83	6.40	1.15	1.07	1.00
NOK	8.34	8.85	7.39	10.35	8.32	6.37	6.39	5.99	1.07	1.00	0.94
HKD	7.76	8.24	6.88	9.63	7.74	5.93	5.95	5.57	1.00	0.93	0.87
NZD	1.39	1.48	0.01	1.73	1.39	1.06	1.07	1.00	0.18	0.17	0.16
AUD	1.30	1.38	1.16	1.62	1.30	1.00	1.00	0.94	0.17	0.16	0.15
CAD	1.31	1.39	1.16	1.62	1.31	1.00	1.00	0.94	0.17	0.16	0.15
CHF	1.00	1.06	0.89	1.24	1.00	0.77	0.77	0.72	0.13	0.12	0.11
GBP	0.81	0.86	0.71	1.00	0.80	0.62	0.62	0.58	0.10	0.10	0.09
JPY	112.82	119.75	1.00	140.01	112.48	86.16	86.45	81.03	14.54	13.52	12.66
EUR	0.94	1.00	0.84	1.17	0.94	0.72	0.72	0.68	0.12	0.11	0.11
USD	1.00	1.06	0.89	1.24	1.00	0.76	0.77	0.72	0.13	0.12	0.11

＊100

株式情報

	日経225	前日比	TOPIX	前日比	JASDAQ	前日比	ダウ	前日比	S&P500	前日比	FT100	前日比
INDEX	19,235	113	1,545	-7	2,924	11	20,624	4	2,348	2	7,300	22

出所：Bloombergよりかえでキャピタルマネジメントにて作成

Copyright ©2014 Kaede Group. All rights reserved.

As Of 2017/2/17

Kaede Market Report

金利情報：Yield Curve

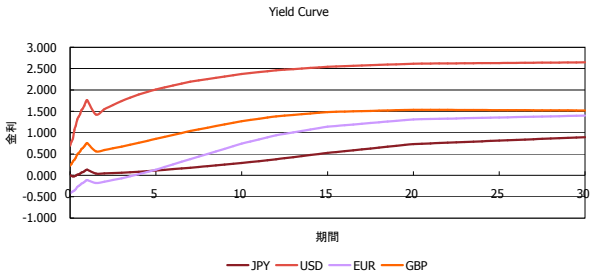

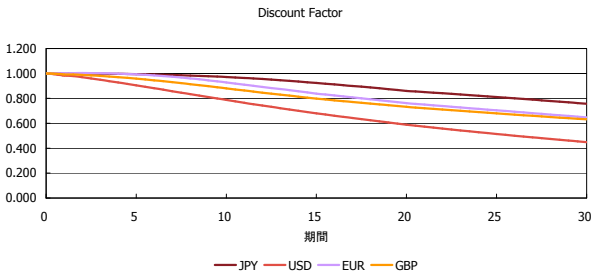

金利情報：ヒストリカル・データ

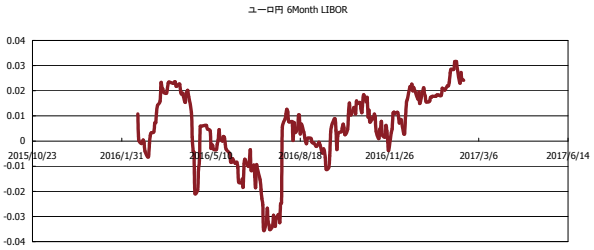

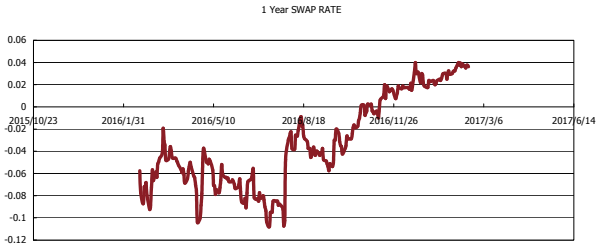

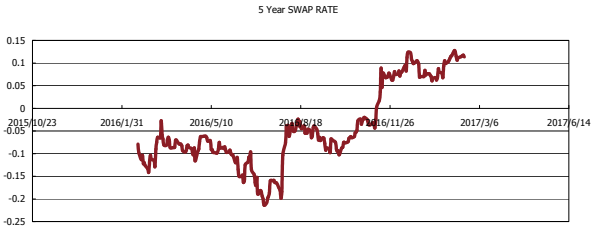

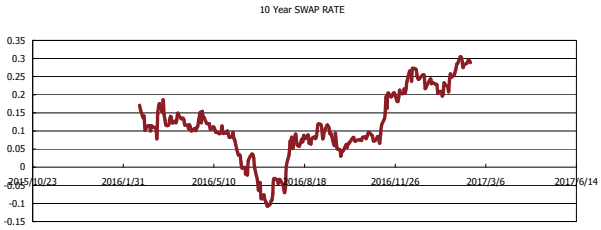

株価データ：ヒストリカル・データ

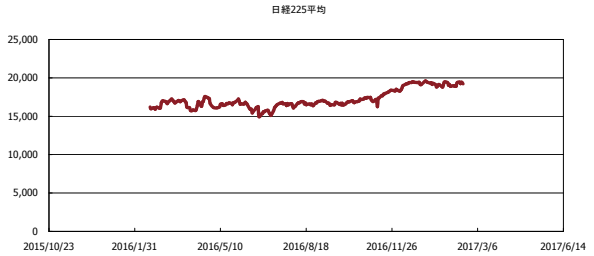

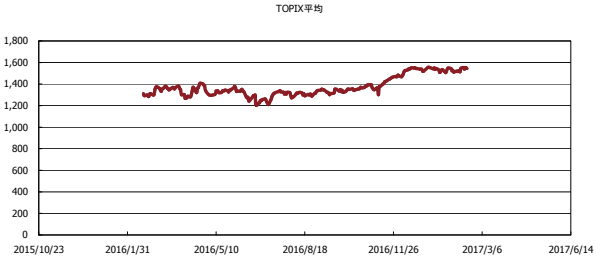

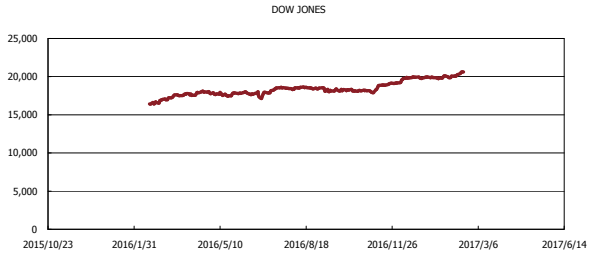

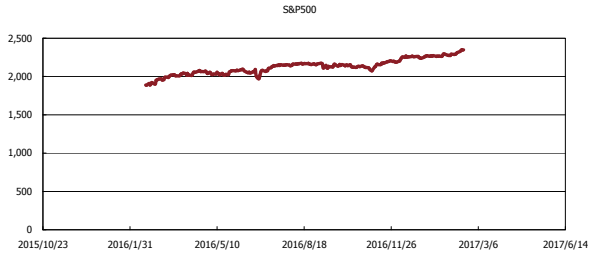

出所：Bloombergよりかえでキャピタルマネジメントにて作成

Copyright ©2014 Kaede Group. All rights reserved.